

# ハッピーパックホームページからできること

## 1. ログイン方法とID・パスワードの設定手順

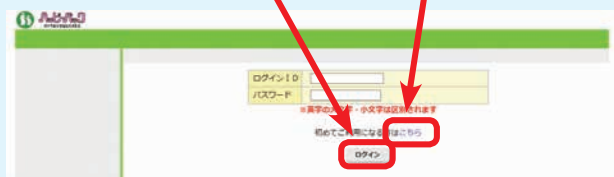
既にログインID・パスワード設定ができている、または、平成28年4月以前にメールマガジンに登録されている方はメールマガジンのID・パスワードが使えますので、①②の手順でログインしてください。

### ①ログイン方法：

ハッピーパックホームページを開きます。  
TOPページの「会員専用サイトはこちら」へ入る。

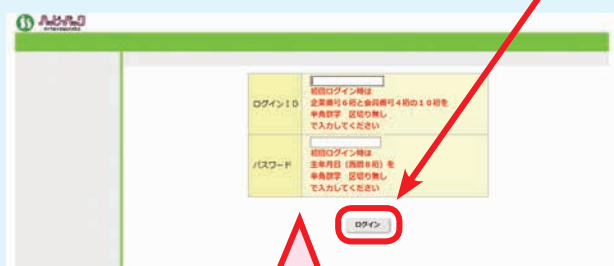


### ②ログインIDとパスワードを入力し「ログイン」を押します。ログインが完了すると会員サイトが表示されます。



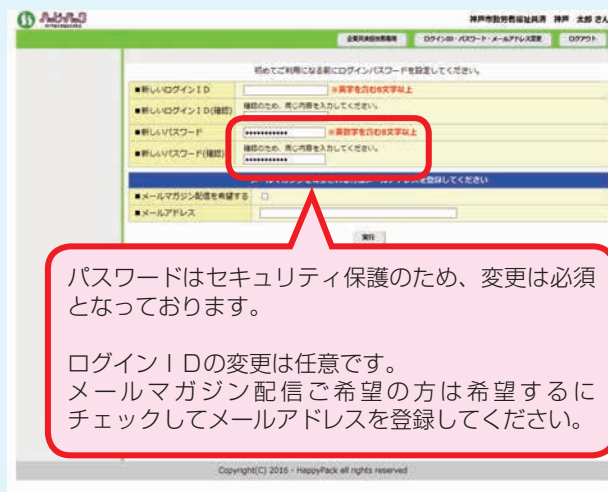
### ③ID・パスワードの設定 初めてご利用になる方は「こちら」を押します。

### ④初回ログインID・初回パスワードを入力し「ログイン」を押します。

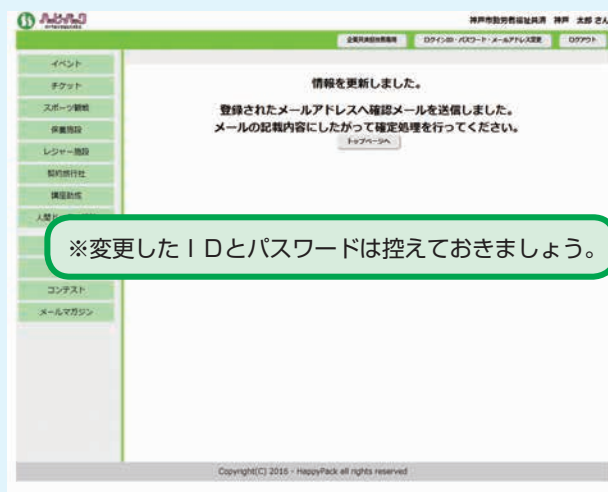


初回ログインIDは企業番号(6桁)＋会員番号(4桁)  
例：企業番号(001234)、会員番号(0001)  
⇒0012340001  
初回パスワードは会員で本人の生年月日(西暦)  
8桁となっています。  
例：昭和55年5月5日⇒19800505

### ⑤初回ログイン時はパスワードの変更を行い「実行」ボタンを押します。



### ⑥変更が完了した事が表示されます。 メールマガジン配信を希望された方は 確認メールが送信された事が表示がされます。



企業番号と会員番号は会員証に記載されています。

この手順は初回のみとなっております。2回目以降からは変更したログインIDとパスワードを使用してログインしてください。  
ログインIDまたはパスワードが不明な方は、下記連絡先までにご連絡ください、再発行処理いたします。

☎ 078-231-8189

## 2. プレゼント・クイズ申し込み手順

### ※プレゼント

- ①ハッピーバックホームページのバナー「プレゼント」へ入る。

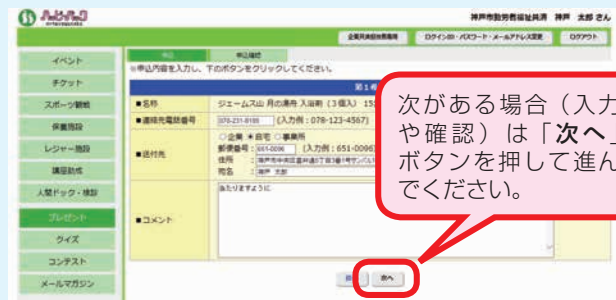


- ②ログインされていない方はログインページが開きますのでログインIDとパスワードを入力して「ログイン」してください。

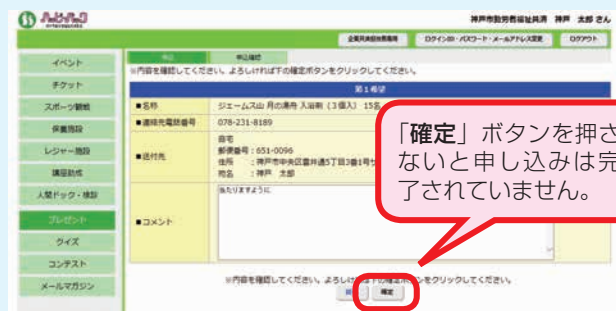
- ③プレゼント申し込みページが開きますので、画面の一覧から申し込み対象を選択してください。



- ④申し込みページが開きますので、画面の項目に従って入力して「次へ」ボタンを押します。



- ⑤確認画面が表示されますので、入力した内容が正しいか確認をしてください。正しい場合は「確定」ボタンを押します。



- ⑥申し込みが完了した事が表示されます。申し込みは以上で完了です。

### ※クイズ

- ①ハッピーバックホームページのバナー「クイズ」へ入る。

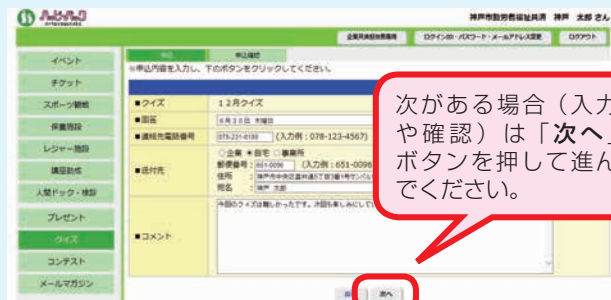


- ②クイズの問題のページが開きますので「こちら」を押します。

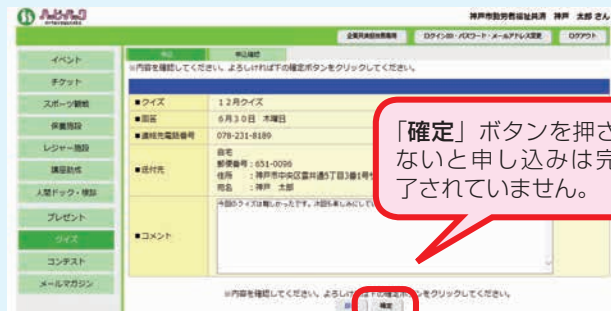


- ③ログインされていない方はログインページが開きますのでログインIDとパスワードを入力して「ログイン」してください。

- ④回答ページが開きますので、画面の項目に従って入力して「次へ」ボタンを押します。



- ⑤確認画面が表示されますので、入力した内容が正しいか確認をしてください。正しい場合は「確定」ボタンを押します。



- ⑥申し込みが完了した事が表示されます。申し込みは以上で完了です。

共済の  
あらし

ホーム  
ページ  
から  
できる  
こと

観

る

遊

ぶ

運

動

す

旅

する

泊

まる

食

べ

る

健

康

買

う

学

ぶ

支

援

給

付

計

画

年

間

事

業

申

込

用

### 3. イベント申込み手順（例：ボウリング大会）

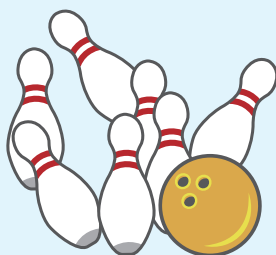
- ①ハッピーパックホームページを開きます。  
TOPページの「現在募集中の企画」から  
「ボウリング大会」の  
「申込みはこちら」ボタンを押します。



- ②ログインされていない方はログインページが開きますのでログインIDとパスワードを入力して「ログイン」してください。

- ③申し込みページが開きますので、画面の項目に従って入力して「次へ」ボタンを押します。

次がある場合（入力や確認）は「次へ」ボタンを押して進んでください。



- ④参加メンバーも決まっていれば入力できます。

- ⑤確認画面が表示されますので、入力した内容が正しいか確認をしてください。  
正しければ「確定」ボタンを押します。

「確定」ボタンを押さないと申し込みは完了されていません。

※申込み取消しや抽選結果の確認

申し込みを取り消す場合や確認する場合は、ここを押してください。

抽選結果を確認する場合は、ここを押してください。

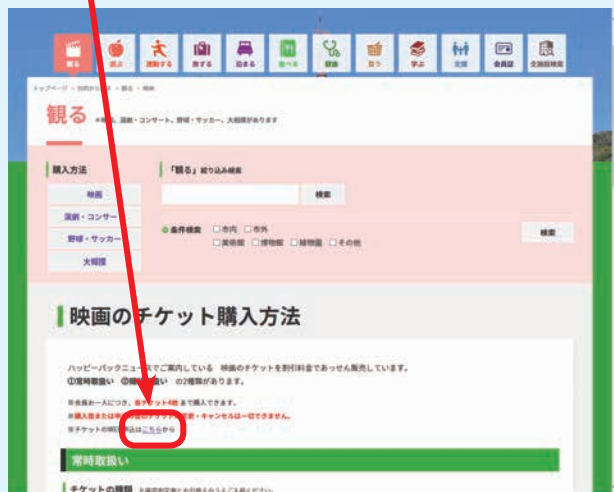


#### 4. チケット申込み手順（例：映画チケット・他チケットは順次対応を予定しています）

- ①「目的から探す」の「観る」を押して  
購入方法から「映画」を押します。



- ②「こちら」を押します。

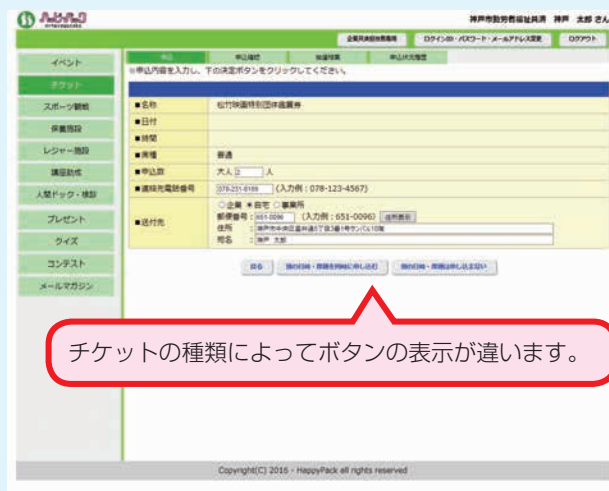


- ③ログインされていない方はログインページが開きますのでログインIDとパスワードを入力して「ログイン」してください。

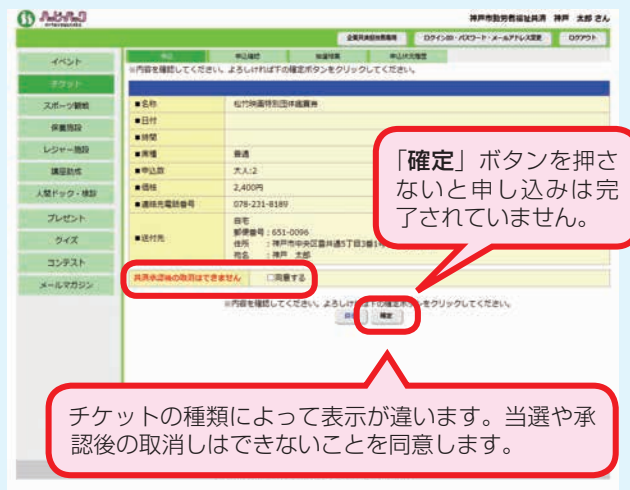
- ④申し込みを行いたいチケット種類を押します。



- ⑤申し込みページが開きますので、画面の項目に従って入力して、確認まで進んでください。  
※チケットの種類によって入力項目が違います。



- ⑥確認画面が表示されますので、入力した内容が正しいか確認をしてください。正しいければ「同意する」にチェックして「確定」ボタンを押します。

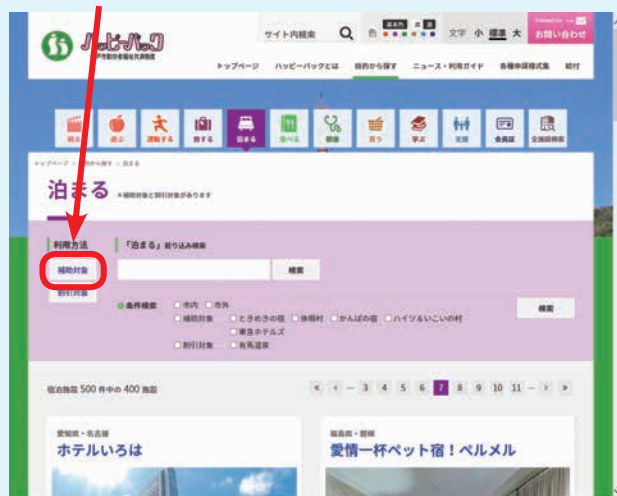


- ⑦申し込みが完了した事が表示されます。  
申し込みは以上で完了です。

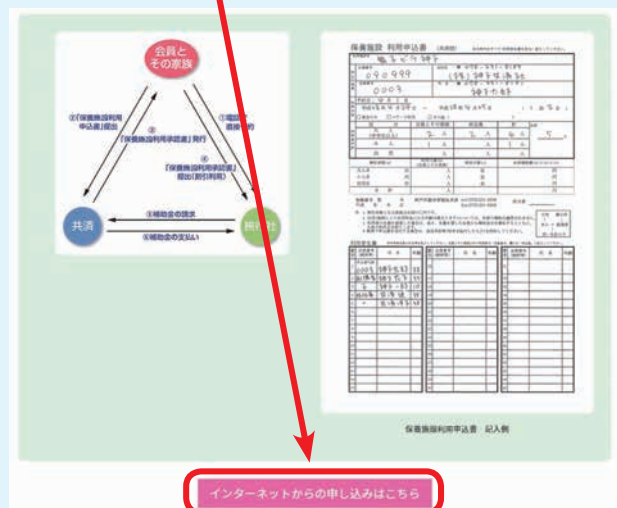


## 5. 補助対象保養施設の申し込み手順

- ①ハッピーパックホームページを開きます。  
「目的から探す」の「泊まる」を押して利用方法から「補助対象」を押します。

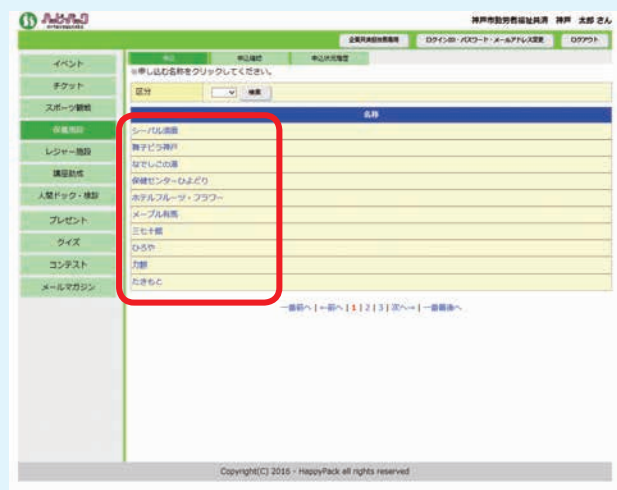


- ②「インターネットからの申し込みはこちら」を押します。

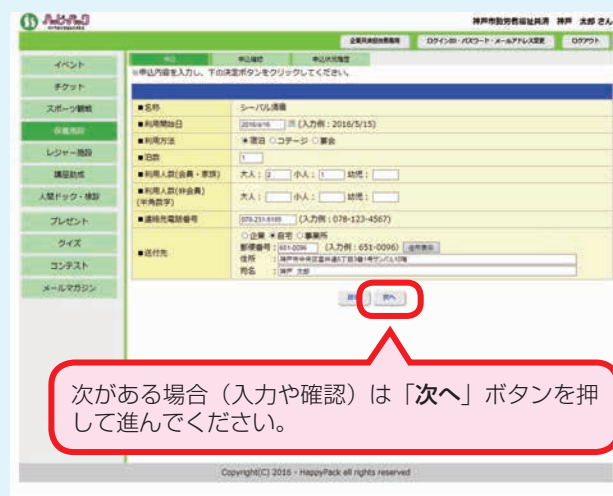


- ③ログインされていない方はログインページが開きますのでログインIDとパスワードを入力して「ログイン」してください。

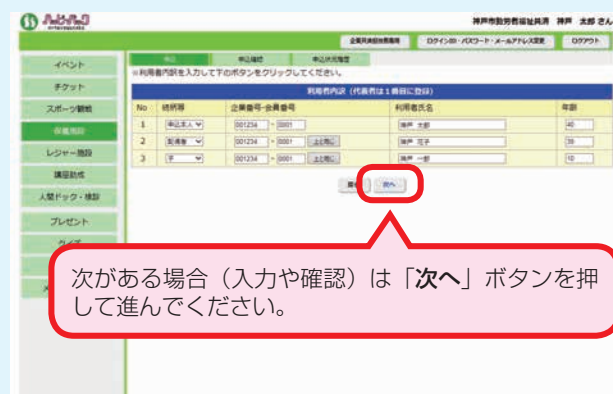
- ④申し込みする施設名称を押します。



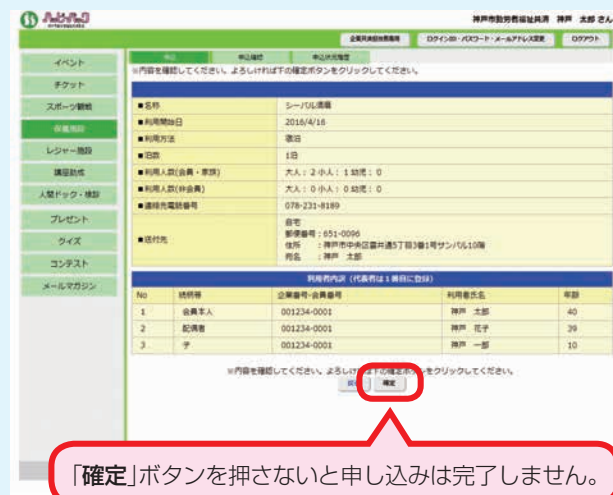
- ⑤申し込みページが開きますので、画面の項目に従って入力して「次へ」ボタンを押します。  
※申し込む種類によって入力項目が違います。



- ⑥画面の項目に従って入力して「次へ」ボタンを押します。  
※申し込む種類によってこの画面は表示されない場合があります。



- ⑦確認画面が表示されますので、入力した内容を確認して「確定」ボタンを押します。



- ⑧申し込みが完了した事が表示されます。  
以上で申し込みは完了です。





## 7. 講座・通信教育助成の申込み手順

- ①ハッピーバックホームページを開きます。  
「目的から探す」の「学ぶ」を押して利用方法から  
「講座または通信教育助成ボタン」を押します。

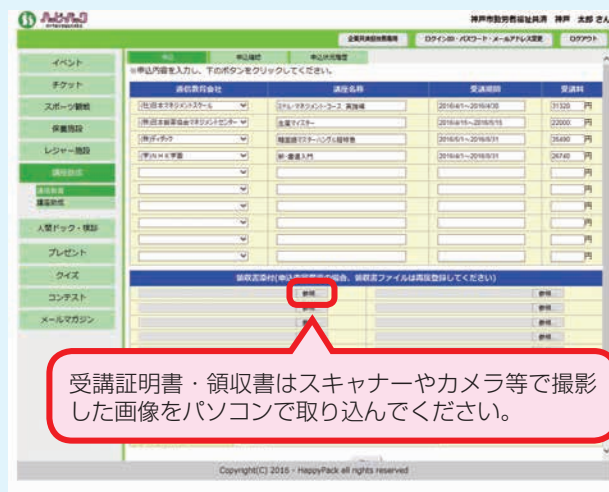


- ②「インターネットからの申し込みはこちら」を押します。

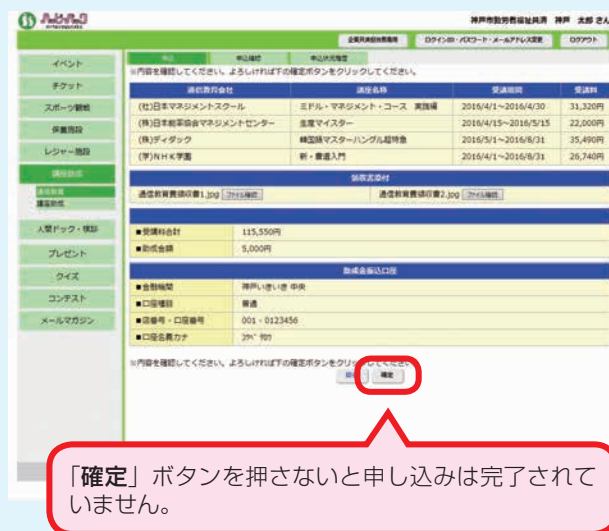


- ③ログインされていない方はログインページが開きますのでログインIDとパスワードを入力して  
「ログイン」してください。

- ④申し込みページが開きますので、画面の項目に従って入力して「次へ」ボタンを押します。  
※申し込む種類によって入力項目が違います。



- ⑤確認画面が表示されますので、入力した内容が正しいか確認をしてください。  
正しければ「確定」ボタンを押します。



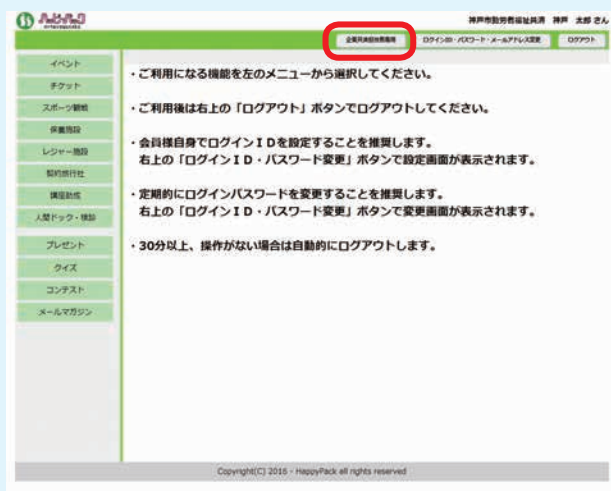
- ⑥申し込みが完了した事が表示されます。  
申し込みは以上で完了です。



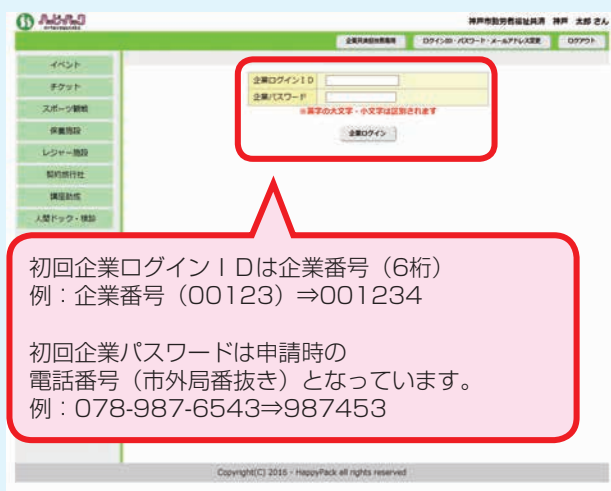
## 8. 企業ログインの設定手順

企業ログインID・企業パスワードの設定ができていれば、以下の手順不要です。

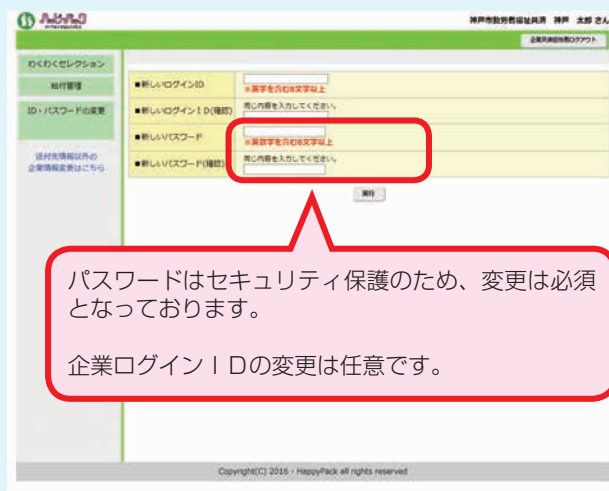
- ①会員専用サイトにログイン後、  
「企業共済担当者専用」ボタンを押す。



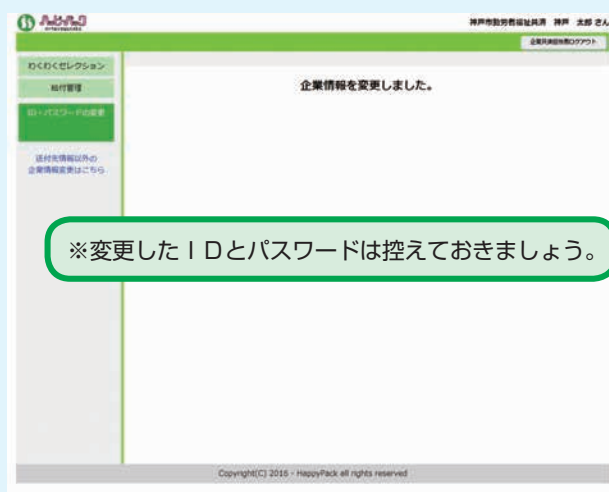
- ②企業ログインページが開きます。  
企業ログインIDと企業パスワードを入力して  
「企業ログイン」ボタンを押します。



- ③初回ログイン時はパスワードの変更を行い  
「実行」ボタンを押します。



- ④変更が完了した事が表示されます。



この手順は初回のみとなっております。2回目以降からは変更したログインIDとパスワードを使用してログインしてください。  
ログインIDまたはパスワードが不明な方は、下記連絡先までにご連絡ください、再発行処理いたします。

**☎ 078-231-8189**

共済の  
あらし

ホームページ  
からできること

観

る

遊

ぶ

運

動

する

旅

する

泊

まる

食

べる

健

康

買

う

学

ぶ

支

援

給

付

計画

年間事業

申込用紙



## 9. わくわくセレクション申し込み手順

申し込み期間内の変更もこちらの手順です。

①会員専用サイトにログイン後「企業ログイン」をしてください。

②企業専用サイトのトップページが表示されます。「わくわくセレクション」を押してください。

③各コースの申込人数を入力してください。入力後「次へ」ボタンを押します。

コース	コース名	現在の申込数	申込数
A	梅馬温泉 会の湯・湯の湯	15	15
B	神戸ハーバーランド温泉万葉倶楽部	10	10
C	神戸ベインェラントホテル＆タワーズD Eランチ	8	8
D	神戸ポートタワーホテルD Eランチ	12	12
E	王子動物園	5	5
F	流鏝馬水泳大会	15	15
G	浜田ワールドパークONOKORO	15	15
H	伊豆高原	4	4
I	プロ野球観戦	16	16
J	Jリーグ観戦	20	20
K	神戸港散策	8	8
L	神戸市ハーブ園/ロープウェイ	12	12
M	流鏝・平輪乗約公園	5	5

④確認画面が表示されますので、入力内容を確認してください。問題なければ「確定」ボタンを押します。

⑤申し込みが完了した事が表示されます。以上で申し込みは完了です。

※申し込み訂正と確認

・申込締切日までは、訂正ができます。

コース	コース名	現在の申込数	申込数
A	梅馬温泉 会の湯・湯の湯	15	15
B	神戸ハーバーランド温泉万葉倶楽部	10	10
C	神戸ベインェラントホテル＆タワーズD Eランチ	8	8
D	神戸ポートタワーホテルD Eランチ	12	12
E	王子動物園	5	5
F	流鏝馬水泳大会	15	15
G	浜田ワールドパークONOKORO	15	15
H	伊豆高原	4	4
I	プロ野球観戦	16	16
J	Jリーグ観戦	20	20
K	神戸港散策	8	8
L	神戸市ハーブ園/ロープウェイ	12	12
M	流鏝・平輪乗約公園	5	5

・申込締切日を過ぎると、訂正できません。


また、申込多数により抽選するコースの抽選結果も確認できます。(6月下旬頃)

コース	コース名	現在の申込数	申込数	抽選結果
A	梅馬温泉 会の湯・湯の湯	15	15	0
B	神戸ハーバーランド温泉万葉倶楽部	10	10	0
C	神戸ベインェラントホテル＆タワーズD Eランチ	8	8	-3
D	神戸ポートタワーホテルD Eランチ	12	12	-2
E	王子動物園	5	5	0
F	流鏝馬水泳大会	15	15	0
G	浜田ワールドパークONOKORO	15	15	0
H	伊豆高原	4	4	0
I	プロ野球観戦	16	16	0
J	Jリーグ観戦	20	20	0
K	神戸港散策	8	8	0
L	神戸市ハーブ園/ロープウェイ	12	12	0
M	流鏝・平輪乗約公園	5	5	0

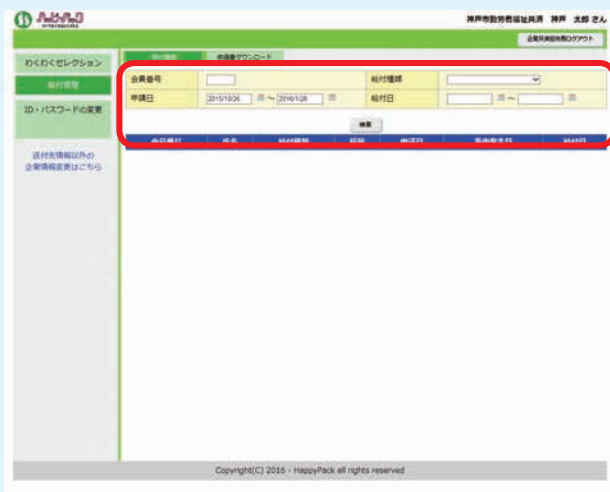
## 10. 給付履歴の確認手順

会員単位で、給付状況の確認ができます。

- ①会員専用サイトにログイン後「企業ログイン」をしてください。
- ②企業専用サイトのトップページが表示されます。  
「給付管理」を押してください。



- ③検索条件を入力して、「検索」ボタンを押してください。



- ④検索条件に該当した給付履歴が表示されます。



共済の  
あらまし

ホーム  
ページ  
から  
できる  
こと

観  
る

遊  
ぶ

運  
動  
す  
る

旅  
す  
る

泊  
ま  
る

食  
べ  
る

健  
康

買  
う

学  
ぶ

支  
援

給  
付

年  
間  
事  
業  
計  
画

申  
込  
用  
紙